



TABLE DES MATIÈRES

CENTRE R&D EUROPE	3
GAMME DE PNEUMATIQUES ÉTÉ	4
RESPONSABILITÉS SOCIALES DES ENTREPRISES	6
TOURISME & SUV	
SPORTACTIVE 2 & SUV – Le nouveau pneu UHP destiné aux voitures de sport	8
FE2 & SUV – Le nouveau pneu Haute Performance pour les voitures familiales	12
FE1 CITY – Mobilité urbaine et excellente maniabilité	16
CHAMPIRO FE1 – Confort de conduite premium	18
SPORTACTIVE – Nouvelle génération de performances	20
SPORTACTIVE SUV – Nouveau pneumatique SUV ultra-haute performance	22
SAVERO SUV – Pneumatique haute performance pour SUV et Crossovers	24
4SEASONS & SUV – Adapté à toutes les conditions météo	26
CAMIONNETTES	
MAXMILER PRO – Pneu pour utilitaires fiable et durable	28
KARGOMAX – Remorques & caravanes	30
MAXMILER ALLSEASON – Pneu toutes saisons pour les utilitaires légers	32
PNEUMATIQUES	34

Pourquoi choisir GT Radial ?:

- ▶ **CONCUS EN ALLEMANGNE**
- ▶ MARQUE DE RENOMÉE **MONDIALE** DEPUIS 25 ANS
- ▶ TESTÉ PAR **TÜV SÜD**
- ▶ RAPPORT **QUALITÉ-PRIX** EXCEPTIONNEL

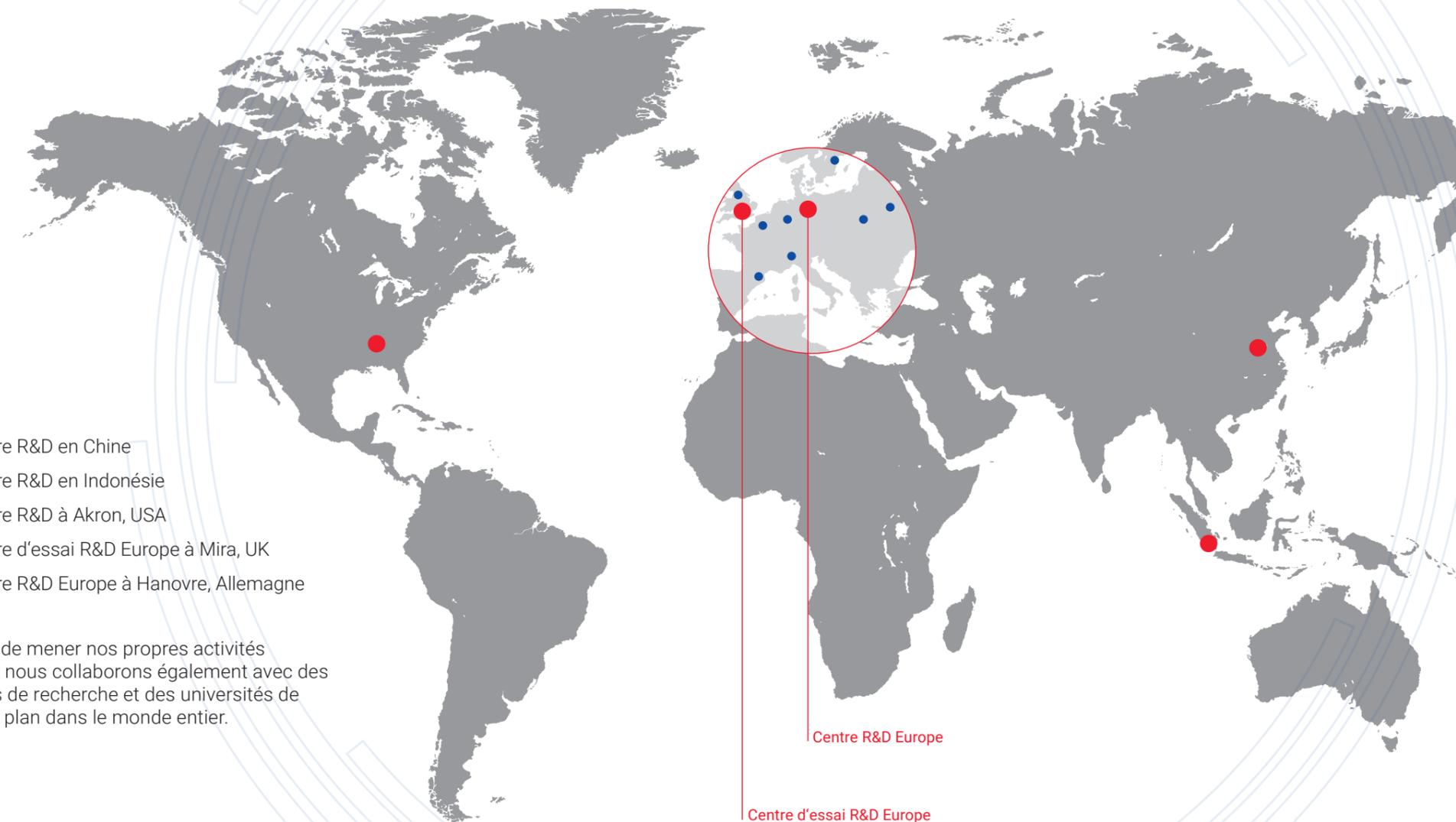


CENTRES R&D DANS LE MONDE

Sites:

- ▶ Centre R&D en Chine
- ▶ Centre R&D en Indonésie
- ▶ Centre R&D à Akron, USA
- ▶ Centre d'essai R&D Europe à Mira, UK
- ▶ Centre R&D Europe à Hanovre, Allemagne

En plus de mener nos propres activités de R&D, nous collaborons également avec des instituts de recherche et des universités de premier plan dans le monde entier.



GAMME DE PNEUMATIQUES ÉTÉ

NOUVEAU



SPORTACTIVE 2 & SUV

NOUVEAU



FE2 & SUV

TOURISME



SPORTACTIVE



CHAMPIRO FE1



FE1 CITY



4SEASONS

SUV



SPORTACTIVE SUV



SAVERO SUV



4SEASONS SUV

CAMIONNETTE



MAXMILER PRO



KARGOMAX



MAXMILER ALLSEASON

RESPONSABILITÉS SOCIALES DES ENTREPRISES

LES MISSIONS & LES ENGAGEMENTS

Giti Tire répond à l'appel des Nations Unies concernant les Objectifs de Développement Durable (ODD) et les intègre dans chacune des ses activités RSE. Ces objectifs répondent aux problématiques de développement social et économique que sont: la pauvreté, la faim, la santé, l'éducation, le changement climatique, l'égalité des sexes, l'accès à l'eau potable, l'énergie, l'environnement et la justice sociale.



UNE PRODUCTION VERTE ET ÉFFICACE



ADHÉSION AU UNGC



Dans le cadre des Nations Unies, le UNGC est un accord mondial de la plus haute importance qui demande que le CEO et que l'entreprise s'impliquent dans l'adhésion aux Dix Principes des Nations Unies, à savoir les droits de l'Homme, le travail, l'environnement, et la lutte contre la corruption. Giti est fière d'y être associé en 2021 et ce partenariat continuera de progresser avec un rapport annuel sur la progression et d'autres engagements.

Vous pourrez trouver de plus amples informations sur le pacte des Nations Unies sur le site internet suivant:



ADHÉSION À L'GPSNR

Giti Tire est fière d'être membre de la GPSNR (Plateforme Mondiale pour le Caoutchouc Naturel Durable), une organisation mondiale pionnière pour le maintien de la durabilité de la chaîne de valeur du caoutchouc naturel. Les pneus étant directement liés à l'environnement, l'accent est mis sur l'amélioration du processus de création du caoutchouc et l'approvisionnement qui sont très importants pour réduire l'impact sur nos sociétés et apporter des solutions pour l'industrie.



Vous pourrez trouver de plus amples informations sur les efforts environnementaux de Giti sur:



RÉDUIRE

Grâce à la conception de nos produits, nos pneus sont plus légers, consomment moins d'énergie et durent plus longtemps.



RENOUVELER

Nous utilisons des matériaux eco-design venant matières premières renouvelables



RÉUTILISER

Nos pneus sont réparables, recreusables et rechapables.



RECYCLER

On intègre des matières premières recyclables dans nos nouveaux pneus.

1

► Énergie Verte

Giti utilise des énergies alternatives et propres comme les panneaux solaires qui génèrent de l'énergie verte.

2

► Recyclage de l'Eau

Les sites de production de Giti utilise de l'eau recyclée ce qui améliore l'environnement local.

3

► La désulfuration des gaz de combustion (DGC)

Le taux d'efficacité de désulfuration est maintenant de plus de 95%, ce qui représente une réduction de 190 tonnes en comparaison à l'an passé.

4

► Les Certifications Vertes

Les usines Giti à travers le monde ont toutes reçu la certification environnementale et ont réussi les audits concernant la fabrication propre des pneus.

NOUVEAU

SPORTACTIVE 2 & SUV

LE NOUVEAU PNEU UHP DESTINÉ AUX VOITURES DE SPORT ET SUV

CARACTÉRISTIQUES & AVANTAGES

▶ Épaules rigides et équilibrées pour une **direction précise** et une **réponse immédiate**

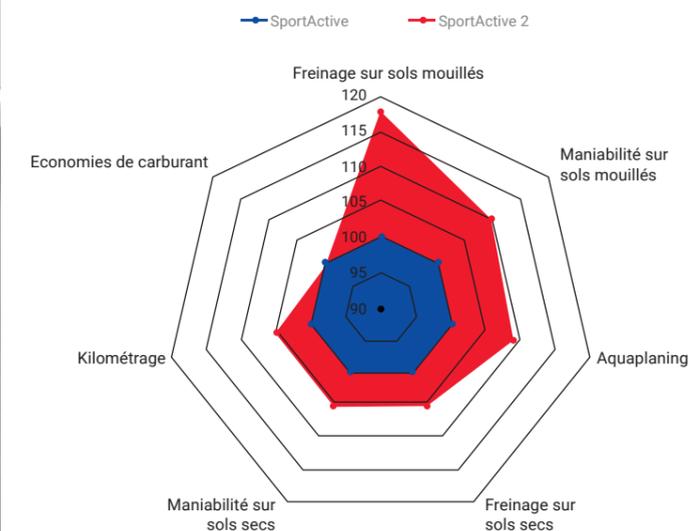
▶ Nouveau composé de la bande de roulement innovant pour des **distances de freinage extrêmement courtes** Label humidité A

▶ Section centrale résistante pour une **stabilité à grande vitesse et un freinage sec**

▶ Micro-lamelles sur la **surface de contact** qui permettent un **effet d'aspiration** pour une **meilleure adhérence**

▶ 3 larges rainures pour un **drainage exceptionnel** de l'eau (5 rainures par section >265mm)

▶ **Géométrie et séquence de blocs de motif optimisées** pour un faible bruit et une conduite en douceur



«Le **SPORTACTIVE 2** est un **pur pneu UHP** conçu pour satisfaire les besoins des conducteurs les plus exigeants. Une adhérence exceptionnelle, des distances de freinage courtes sur des routes mouillées, sont parmi les principales caractéristiques de ce produit.»



VITESSE D'AQUAPLANING
[km/h]

GT RADIAL SPORTACTIVE 2	82,3 m
KUMHO ECSTA PS71	80,7 m
NEXEN N'FERA SPORT (SU2)	79,6 m



PERFORMANCE DE LA MANIABILITÉ SUR SOL SEC
[%]

GT RADIAL SPORTACTIVE 2	100,0 %
KUMHO ECSTA PS71	98,6 %
TOYO PROXES SPORT	95,9 %

Tests effectués par TÜV Süd sur demande de Giti Tire en Avril-Mai 2021 sur les sites de l'ATP Papenburg (Allemagne). Tests sur sol sec et mouillé avec la WV Golf et son pneu 235/35 R19. Les performances du Sportactive 2 ont été comparées à celles de ses principaux concurrents pour le même segment : Nexen N'fera Sport, Toyo Proxes Sport and Kumho Ecsta PS71. Annex Report No. 713209213-BM.



'16-21 Pouces



Indice de vitesse: V-Y



Série: 35-55



Vous souhaitez plus d'informations sur le nouveau pneu GT Radial
Scannez le QR-Code :



SPORTACTIVE 2

JANTE	TAILLE UE	IC		CS					EPREL
16	195/45R16	84	V	CS	D	A	A	69	1066030
16	205/45R16	87	W	CS	D	A	A	69	898358
16	215/45R16	90	V	CS	D	A	A	69	1066032
17	205/45R17	88	W	CS	D	A	A	69	1066031
17	215/45R17	91	W	CS	D	A	A	69	1066033
17	215/40R17	87	W	CS	D	A	A	69	898359
17	225/45R17	94	Y	CS	D	A	A	69	898361
17	235/45R17	97	Y	CS	C	A	A	69	1066038
17	245/45R17	99	W	CS	C	A	A	69	1066042
18	225/45R18	95	Y	CS	D	A	A	69	898362
18	225/40R18	92	Y	CS	D	A	A	69	898360
18	235/45R18	98	W	CS	C	A	A	69	898365
18	235/40R18	95	Y	CS	D	A	A	69	1066037
18	245/45R18	100	Y	CS	C	A	A	69	898368
18	245/40R18	97	Y	CS	C	A	A	69	1066048
18	255/45R18	103	W	CS	C	A	A	69	1066050
18	255/35R18	94	Y	CS	D	A	A	69	1066045
19	225/45R19	96	Y	CS	C	A	A	69	1066036
19	225/40R19	93	Y	CS	C	A	A	69	1066035
19	225/35R19	88	Y	CS	D	A	A	69	1066034
19	235/45R19	99	Y	CS	C	A	A	69	1066039
19	235/40R19	96	Y	CS	D	A	A	69	898364
19	235/35R19	91	Y	CS	D	A	A	69	898363
19	245/45R19	102	Y	CS	C	A	A	69	1066043
19	245/40R19	98	Y	CS	C	A	A	69	1066041
19	245/35R19	93	Y	CS	D	A	A	69	898367
19	255/40R19	100	Y	CS	C	A	A	69	1066049
19	255/35R19	96	Y	CS	C	A	A	69	1066046
19	275/40R19	105	Y	CS	B	A	A	69	1066055
20	245/45R20	103	Y	CS	C	A	A	69	1066044
20	245/35R20	95	Y	CS	D	A	A	69	1066040
20	255/35R20	97	Y	CS	C	A	A	69	1066047

SPORTACTIVE 2 SUV

JANTE	TAILLE UE	IC		CS					EPREL
18	255/55R18	109	Y	CS	C	A	A	69	1066052
19	255/55R19	111	Y	CS	B	A	A	69	1066053
19	255/50R19	107	Y	CS	B	A	A	69	1066051
19	235/55R19	105	W	CS	B	A	A	69	898366
20	255/45R20	105	W	CS	B	A	A	70	898369
20	265/45R20	104	Y	-	C	A	A	69	1066054
20	275/45R20	110	Y	CS	B	A	A	69	1066056
20	275/40R20	106	Y	CS	B	A	A	70	898370
21	295/35R21	107	Y	CS	B	A	A	69	1066057

IC Indice de Charge Vitesse **CS** Charge Supplémentaire Rendement énergétique Adhérence sur sol mouillé Indice de bruit Bruit de roulement externe

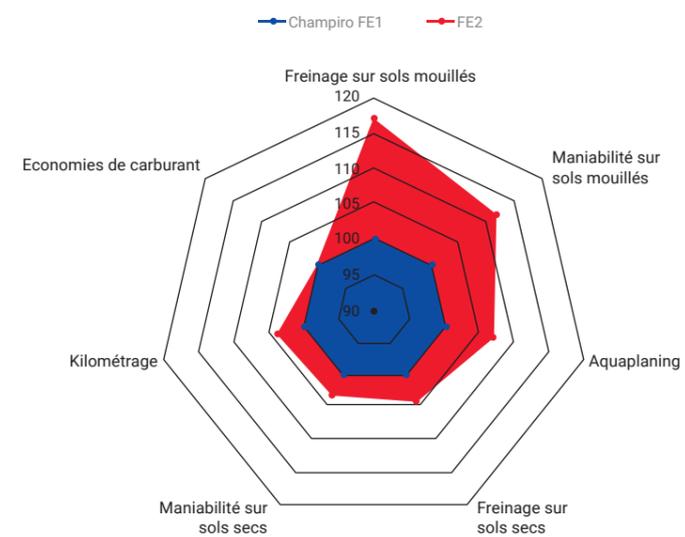
NOUVEAU

FE2 & SUV

LE NOUVEAU PNEU HAUTE PERFORMANCE DE GT RADIAL
POUR LES VOITURES FAMILIALES ET SUV

CARACTÉRISTIQUES & AVANTAGES

- ▶ Nouveau composé de bande de roulement innovant pour des distances de freinage extrêmement courtes Label humidité A
- ▶ Grand confort de conduite et conduite précise
- ▶ Amélioration de la résistance au roulement pour **réduire les émissions** et économiser du carburant



- ▶ 4 larges rainures pour un **drainage exceptionnel de l'eau** (3 rainures par section <195)

- ▶ Améliore le profil du pneu avec une **répartition optimale de la pression**. Excellent kilométrage et taux d'usure uniforme



«Le GT Radial **FE2** est un véritable pneu HP, conçu pour répondre aux besoins des automobilistes européens. C'est un complément parfait aux berlines européennes de taille intermédiaire. La sécurité sur sol mouillé, le kilométrage durable, une conduite assez douce, un excellent rendement énergétique et un grand confort sont parmi les meilleures caractéristiques de ce produit.»



Tests effectués par TÜV Süd sur demande de Giti Tire en Avril-Mai 2021 sur les sites de l'ATP Papenburg (Allemagne). Tests sur sol sec et mouillé avec la WV Golf et son pneu 205/50R17. Les performances GT Radial FE2 ont été comparées à celles de ses principaux concurrents pour le même segment : Nexen N'fera Primus and Kumho Ecsta HS51. Annex Report No. 713209213-BM.

14-18 Pouces

Indice de vitesse: T-Y

Série: 50-70



Vous souhaitez plus d'informations sur le nouveau pneu GT Radial
Scannez le QR-Code :



FE2

JANTE	TAILLE UE	IC	Vitesse	CS	Indice de Charge	Adhérence sur sol mouillé	Rendement énergétique	Indice de bruit	Bruit de roulement externe	EPREL
14	165/70R14	81	T	-	D	A	B	69	981259	
14	175/65R14	82	T	-	D	A	B	69	981260	
14	185/60R14	82	H	-	D	A	B	69	981265	
15	175/65R15	84	T	-	D	A	B	69	981261	
15	175/65R15	88	H	CS	C	A	B	70	981262	
15	185/65R15	88	T	-	C	A	B	69	898371	
15	185/65R15	88	H	-	C	A	B	69	898356	
15	185/60R15	88	H	CS	C	A	B	69	898340	
15	185/55R15	82	H	-	D	A	B	69	981263	
15	185/55R15	82	V	-	D	A	B	69	981264	
15	195/65R15	91	H	-	C	A	B	69	898378	
15	195/65R15	91	V	-	C	A	B	69	981273	
15	195/65R15	95	H	CS	C	A	A	69	898341	
15	195/60R15	88	H	-	C	A	B	69	981271	
15	195/60R15	88	V	-	C	A	B	69	981272	
15	195/55R15	85	H	-	D	A	B	69	981267	
15	195/55R15	85	V	-	D	A	B	69	981268	
15	195/50R15	82	V	-	D	A	B	69	981266	
16	195/55R16	87	H	-	C	A	B	69	981269	
16	195/55R16	91	V	CS	C	A	B	70	981270	
16	205/60R16	92	H	-	C	A	B	69	981275	
16	205/60R16	96	V	CS	B	A	B	70	981276	
16	205/55R16	91	H	-	C	A	B	69	898379	
16	205/55R16	91	V	-	C	A	B	69	898343	
16	205/55R16	91	W	-	C	A	B	69	981274	
16	215/60R16	99	V	CS	C	A	B	70	981280	
16	215/55R16	97	W	CS	B	A	B	70	981278	
16	225/55R16	99	W	CS	C	A	B	70	981281	
17	205/55R17	95	W	CS	C	A	A	69	898344	
17	205/50R17	93	W	CS	C	A	A	69	898342	
17	215/50R17	95	W	CS	C	A	B	70	981277	
17	225/55R17	101	Y	CS	C	A	A	69	898350	
17	225/50R17	98	Y	CS	C	A	A	69	898348	

FE2 SUV

JANTE	TAILLE UE	IC	Vitesse	CS	Indice de Charge	Adhérence sur sol mouillé	Rendement énergétique	Indice de bruit	Bruit de roulement externe	EPREL
16	215/65R16	98	H	-	C	A	B	69	898346	
17	215/65R17	99	V	-	C	A	B	69	898347	
17	215/60R17	96	H	-	C	A	B	69	898345	
17	215/55R17	94	W	-	C	A	B	69	898380	
17	225/65R17	102	V	-	C	A	B	69	898351	
17	225/60R17	99	V	-	C	A	B	69	981283	
17	235/65R17	108	V	CS	B	A	A	69	898355	
17	235/55R17	99	V	-	C	A	B	69	898353	
18	215/55R18	99	V	CS	C	A	B	70	981279	
18	225/60R18	100	V	-	C	A	B	69	981284	
18	225/55R18	98	V	-	C	A	B	69	981282	
18	225/50R18	99	W	CS	C	A	A	69	898349	
18	235/60R18	107	W	CS	B	A	A	69	898354	
18	235/55R18	104	V	CS	B	A	B	70	981285	
18	235/50R18	97	V	-	C	A	B	69	898352	

IC Indice de Charge Vitesse CS Charge Supplémentaire Rendement énergétique Adhérence sur sol mouillé Indice de bruit Bruit de roulement externe

FE1 CITY

MOBILITÉ URBAINE ET EXCELLENTE MANIABILITÉ

FE1 CITY

JANTE	TAILLE UE	IC		CS					EPREL
13	145/80R13	79	T	CS	D	B	B	71	898273
13	155/80R13	83	T	CS	D	B	B	71	898274
13	165/80R13	83	T	-	D	B	B	69	898275
14	155/65R14	79	T	CS	D	B	B	71	898282
14	165/70R14	81	T	-	D	B	B	69	898277
14	165/65R14	83	T	CS	D	B	B	71	898276
14	175/70R14	88	T	CS	D	B	B	71	898279
14	175/65R14	82	T	-	D	B	B	69	898278
14	185/70R14	88	H	-	D	B	B	69	898283
14	185/65R14	86	H	-	D	B	B	69	898281
14	185/60R14	82	H	-	D	B	B	69	898280
14	195/70R14	91	H	-	D	B	B	69	898284
15	155/60R15	78	T	CS	D	B	B	71	898285
15	165/65R15	85	T	CS	D	B	B	71	898286
15	175/55R15	81	T	CS	D	B	B	71	898287
16	185/55R16	87	V	CS	D	B	B	71	898272

IC Indice de Charge



Vitesse

CS Charge Supplémentaire

 Rendement énergétique

 Adhérence sur sol mouillé

 Indice de bruit

 Bruit de roulement externe



Le nouveau pneumatique Été qui assure un kilométrage exceptionnel et des **caractéristiques de de conduite remarquables** pour des citadines.

CARACTÉRISTIQUES & AVANTAGES

Nouveau composant pour la bande de roulement adapté à une utilisation urbaine

► **Kilométrage et adhérence exceptionnels** sur sol mouillé

Carcasse optimisée

► **Réduction du poids et répartition de la pression optimisée** pour une longue durée de vie

Nouveau design de profil

► **Distance de freinage réduite** sur sol mouillé et sec

 13-16 Pouces

 Indice de vitesse: T-V

 Série: 55-80



CHAMPIRO FE1

CONFORT DE CONDUITE PREMIUM

CHAMPIRO FE1

JANTE	TAILLE UE	IC		CS					EPREL
15	175/65R15	84	T	-	C	B	B	70	898132
15	185/65R15	92	T	CS	C	B	B	71	898271
15	185/55R15	82	H	-	C	B	B	70	898127
15	185/55R15	82	V	-	C	B	B	70	898025
15	195/65R15	91	V	-	C	B	B	70	898014
15	195/60R15	88	H	-	C	B	B	70	898012
15	195/60R15	88	V	-	C	B	B	70	898026
15	195/55R15	85	H	-	C	B	B	70	898126
15	195/55R15	85	V	-	C	B	B	70	898010
15	195/50R15	82	H	-	C	B	B	70	898128
15	195/50R15	82	V	-	C	B	B	70	898009
15	205/65R15	94	V	-	C	B	B	70	898019
15	205/60R15	91	V	-	C	B	B	70	898017
16	195/55R16	87	H	-	C	B	B	70	898124
16	195/55R16	87	V	-	C	B	B	70	898129
16	195/55R16	91	V	CS	B	B	B	71	898011
16	195/50R16	88	V	CS	C	B	B	71	898028
16	205/60R16	96	H	CS	C	B	B	71	898018
16	205/60R16	96	V	CS	C	B	B	71	898027
16	205/55R16	94	V	CS	B	B	B	71	898016
16	205/55ZR16	94	W	CS	C	B	B	71	898029
16	215/60R16	99	V	CS	B	B	B	72	898021
16	215/55R16	93	V	-	C	B	B	71	898121
16	215/55ZR16	97	W	CS	C	B	B	72	898020
16	225/55ZR16	99	W	CS	C	B	B	72	898023
17	215/55ZR17	94	W	-	C	B	B	70	898032
17	215/55ZR17	98	W	CS	C	B	B	71	898123
17	215/50ZR17	95	W	CS	C	B	B	71	898031
17	225/50R17	98	V	CS	C	B	B	72	898130

IC Indice de Charge

Vitesse

CS Charge Supplémentaire

Rendement énergétique

Adhérence sur sol mouillé

Indice de bruit

Bruit de roulement externe



Le pneumatique Champiro FE1 est le dernier pneu Haute Performance de GT Radial qui allie à la fois **kilométrage exceptionnel et conduite silencieuse et confortable** pour une maniabilité parfaite et une **réduction de la consommation de carburant**.

CARACTÉRISTIQUES & AVANTAGES

Rainures longues et larges

- ▶ Excellentes performances sur sol mouillé

Design de profil innovant

- ▶ Conduite facile et confortable

Composants de bande de roulement spéciaux

- ▶ Réduction du bruit pendant la conduite

15-17 Pouces

Indice de vitesse: T-W

Série: 50-65



SPORTACTIVE

NOUVELLE GÉNÉRATION DE PERFORMANCES

SPORTACTIVE

JANTE	TAILLE UE	IC		CS					EPREL
16	195/45R16	84	V	CS	C	B	B	72	898063
16	215/45R16	90	V	CS	C	B	B	72	898207
17	205/45R17	88	V	CS	C	B	B	72	898210
17	205/45R17	88	W	CS	C	B	B	72	898065
17	215/50R17	95	Y	CS	C	B	B	72	898208
17	215/45R17	91	W	CS	C	B	B	72	898066
17	225/50R17	98	W	CS	C	B	B	72	898047
17	235/45R17	97	W	CS	C	B	B	72	898038
17	235/45R17	97	Y	CS	C	B	B	72	898209
17	245/45R17	99	W	CS	C	B	B	72	898040
17	245/40R17	91	Y	-	C	B	B	71	898074
17	255/40R17	98	Y	CS	C	B	B	72	898103
18	225/40R18	92	Y	CS	C	B	B	72	898037
18	235/40R18	95	W	CS	C	B	B	72	898067
18	235/40R18	95	Y	CS	C	B	B	72	898107
18	245/40R18	97	Y	CS	C	B	B	72	898075
18	255/45R18	103	W	CS	B	B	B	72	898078
18	255/35R18	94	Y	CS	C	B	B	72	898076
18	265/35R18	97	Y	CS	C	B	B	72	898079
19	225/45R19	96	W	CS	C	B	B	72	898071
19	225/40R19	93	Y	CS	C	B	B	72	898070
19	225/35R19	88	Y	CS	C	B	B	72	898102
19	255/40R19	100	Y	CS	C	B	B	72	898104
19	255/35R19	96	Y	CS	C	B	B	72	898077

IC Indice de Charge

Vitesse

CS Charge Supplémentaire

Rendement énergétique

Adhérence sur sol mouillé

Indice de bruit

Bruit de roulement externe



Le nouveau pneumatique SportActive est spécialement conçu pour les **véhicules haut de gamme** à traction et propulsion en offrant une direction et un **contrôle exceptionnels** par temps sec et mouillé.

CARACTÉRISTIQUES & AVANTAGES

Nouveau profil innovant

► Excellentes **adhérence** et **maniabilité à haute vitesse**

Design spécial avec larges rainures de profil et lamelles

► **Réduction du risque d'aquaplaning** et comportement de freinage **exceptionnel** sur sol mouillé et sec

Rigidité accrue

► **Maniabilité et comportement en virage** optimaux

'16-19 Pouces

Indice de vitesse: V-Y

Série: 35-50



SPORTACTIVE SUV

NOUVEAU PNEUMATIQUE SUV ULTRA-HAUTE PERFORMANCE



SPORTACTIVE SUV

JANTE	TAILLE UE	IC		CS					EPREL
18	225/55R18	98	V	-	C	B	B	72	898110
18	255/55R18	109	W	CS	B	B	B	72	898105
19	255/55R19	111	V	CS	B	B	B	72	898115
19	255/50R19	107	W	CS	B	B	B	72	898114

IC Indice de Charge

Vitesse

CS Charge Supplémentaire

Rendement énergétique

Adhérence sur sol mouillé

Indice de bruit

Bruit de roulement externe

Grâce à ses nouveaux composants innovants, le SportActive SUV, dernier né de la gamme SUV, permet de **réduire les distances de freinage** et d'offrir ainsi une excellente tenue de route peu importe la météo. Avec une **faible résistance au roulement**, le SportActive SUV permet également une **réduction de la consommation de carburant**.

CARACTÉRISTIQUES & AVANTAGES

Nouveau composant innovant

► **Distance de freinage** réduite sur sol mouillé et sec

Rainures plus larges

► **Risque d'aquaplaning** réduit et bonne adhérence sur sol mouillé

Design spécifique des blocs

► **Rigidité de bloc** accrue pour un comportement en **virage optimal** et une **réponse immédiate** de la direction



'18-19 Pouces

Indice de vitesse: V-W

Série: 50-55

SAVERO SUV

PNEUMATIQUE HAUTE PERFORMANCE POUR SUV ET CROSSOVERS



SAVERO SUV

JANTE	TAILLE UE	IC		CS					EPREL
16	215/70R16	100	H	-	D	C	70	B	898589
16	215/65R16	98	H	-	D	C	70	B	898592
16	215/60R16	95	H	-	D	C	70	B	898593
16	225/70R16	103	H	-	D	C	70	B	898590
16	235/70R16	106	H	-	D	C	70	B	898591
16	235/60R16	100	H	-	D	C	70	B	898594
16	245/70R16	111	H	CS	C	C	72	B	898577
16	265/70R16	112	H	-	C	C	72	B	898578
17	215/60R17	96	H	-	C	C	70	B	898582
17	215/55R17	94	V	-	D	C	70	B	898597
17	225/65R17	102	H	-	C	C	70	B	898579
17	225/60R17	99	H	-	D	C	70	B	898596
17	235/65R17	108	V	CS	D	C	70	B	898595
17	235/55R17	99	V	-	D	C	70	B	898598
17	245/65R17	111	H	CS	C	C	72	B	898580
17	255/60R17	106	V	-	C	C	72	B	898583
17	265/65R17	112	H	-	C	C	72	B	898581
18	215/55R18	99	V	CS	D	C	70	B	898601
18	225/65R18	103	H	-	D	C	70	B	898599
18	225/60R18	100	H	-	D	C	70	B	898600
18	235/60R18	107	V	CS	C	C	70	B	898584
18	235/55R18	100	V	-	D	C	70	B	898602
18	265/60R18	110	H	-	C	C	72	B	898585

IC Indice de Charge



Vitesse

CS Charge Supplémentaire

Rendement énergétique

Adhérence sur sol mouillé

Indice de bruit

Bruit de roulement externe



Le Savero SUV est un **pneumatique Été Haute Performance** au design moderne, qui allie **confort de conduite** et équilibre à la fois sur sol sec et mouillé.

CARACTÉRISTIQUES & AVANTAGES

Blocs d'épaulement robustes

► Excellentes performances de freinage, de traction et de **stabilité en virage** et **précision de la direction**

Géométrie des lamelles optimisée

► Petits blocs sur la bande de roulement et lamelles latérales pour un **bruit de roulement réduit**

Quatre larges rainures longitudinales

► Excellentes performances sur sol mouillé grâce à une évacuation rapide de l'eau et une **réduction du risque d'aquaplaning**

16-18 Pouces

Indice de vitesse: H-V

Série: 55-70



4SEASONS & SUV

ADAPTÉ À TOUTES LES CONDITIONS MÉTÉO



4SEASONS

JANTE	TAILLE UE	IC		CS					EPREL
14	155/65R14	75	T	-	D	B	71	B	981236
14	165/70R14	85	H	CS	D	B	71	B	898372
14	165/65R14	79	T	-	D	B	71	B	981237
14	175/65R14	86	T	CS	C	B	71	B	898317
14	185/65R14	86	T	-	C	B	71	B	898319
14	185/60R14	82	H	-	C	B	71	B	898318
15	175/65R15	84	T	-	C	B	71	B	898320
15	185/65R15	92	H	CS	C	B	71	B	898373
15	185/60R15	88	H	CS	C	B	71	B	898322
15	185/55R15	86	H	CS	C	B	71	B	898374
15	195/65R15	95	V	CS	C	B	72	B	898375
15	195/60R15	88	H	-	C	B	72	B	898326
15	195/55R15	85	H	-	C	B	72	B	898325
15	195/50R15	82	H	-	C	B	72	B	898324
16	195/55R16	91	V	CS	C	B	72	B	898376
16	205/60R16	92	H	-	C	B	72	B	898330
16	205/55R16	94	V	CS	C	B	72	B	898329
16	215/60R16	99	V	CS	C	B	72	B	981238
16	215/55R16	97	V	CS	C	B	72	B	898331
17	205/50R17	93	W	CS	C	B	72	B	898377
17	205/45R17	88	V	CS	D	B	72	B	981239
17	215/55R17	98	W	CS	C	B	72	B	981241
17	215/50R17	95	W	CS	C	B	72	B	981242
17	225/55R17	101	V	CS	C	B	72	B	898335
17	225/50R17	98	V	CS	C	B	72	B	898334
17	225/45R17	94	V	CS	C	B	72	B	898333
18	225/55R18	102	V	CS	B	B	72	B	981247
18	225/40R18	92	Y	CS	D	B	72	B	981248

4SEASONS SUV

JANTE	TAILLE UE	IC		CS					EPREL
16	215/65R16	102	V	CS	C	B	72	B	898336
17	215/65R17	103	V	CS	B	B	72	B	981240
17	215/60R17	96	V	-	C	B	72	B	898338
17	225/65R17	106	V	CS	B	B	72	B	981243
17	235/65R17	108	V	CS	B	B	72	B	981244
17	235/55R17	103	V	CS	C	B	72	B	898337
18	215/55R18	99	V	CS	C	B	72	B	981245
18	235/55R18	104	V	CS	C	B	72	B	981246

IC Indice de Charge

Vitesse

CS Charge Supplémentaire

Rendement énergétique

Adhérence sur sol mouillé

Indice de bruit

Bruit de roulement externe



Le nouveau pneumatique 4Seasons est spécialement adapté à la conduite en **toutes saisons**, garantissant une **adhérence optimale** sur neige, une **sécurité maximale** sur route mouillée ainsi que des **performances constantes** sur sol sec lors des jours secs et chauds d'été.

CARACTÉRISTIQUES & AVANTAGES

Doubles rainures ultra-larges

► **Evacuation rapide de l'eau**, limitation du risque d'aquaplaning et **diminution des distances de freinage** sur sol mouillé.

Nouveau composant toutes saisons à base de silice «full silice»

► Adhérence constante dans une **large plage de températures** et **kilométrage exceptionnel**.

Multiples lamelles profondes

► Excellente **adhérence sur la neige et la glace** pour des accélérations contrôlées et des **distances d'arrêt raccourcies**.

'14-18 Pouces

Indice de vitesse: T-Y

Série: 40-70



MAXMILER PRO

PNEU POUR UTILITAIRES FIABLE ET DURABLE



MAXMILER PRO

JANTE	TAILLE UE	IC		PR					EPREL
12	145R12C	86/84	N	8PR	D	C	71	B	898108
12	1ww55R12C	88/86	R	8PR	D	C	71	B	898080
13	165R13C	94/92	R	8PR	D	C	71	B	898081
13	175R13C	97/95	R	8PR	D	C	71	B	898083
14	175/65R14C	90/88	T	6PR	D	C	71	B	898082
14	185R14C	102/100	R	8PR	D	B	71	B	898401
14	195R14C	106/104	R	8PR	C	B	71	B	898383
14	205/75R14C	109/107	S	8PR	C	B	71	B	898398
14	205R14C	109/107	P	8PR	C	B	71	B	898404
15	195/70R15C	104/102	R	8PR	C	B	71	B	898381
15	205/70R15C	106/104	R	8PR	C	B	71	B	898385
15	215/70R15C	109/107	S	8PR	C	B	71	B	898389
15	215/65R15C	104/102	T	6PR	D	B	71	B	898399
15	225/70R15C	112/110	R	8PR	C	B	71	B	898393
16	185/75R16C	104/102	T	8PR	C	B	71	B	898400
16	195/75R16C	107/105	R	8PR	C	B	71	B	898382
16	195/65R16C	104/102	T	8PR	C	B	71	B	898403
16	195/60R16C	99/97	H	6PR	D	B	71	B	898402
16	205/75R16C	113/111	R	10PR	C	B	71	B	898386
16	205/65R16C	107/105	T	8PR	C	B	71	B	898384
16	215/75R16C	116/114	R	10PR	C	B	71	B	898391
16	215/70R16C	108/106	T	6PR	D	B	71	B	898390
16	215/65R16C	109/107	T	8PR	C	B	71	B	898388
16	215/60R16C	103/101	H	6PR	D	B	71	B	898387
16	225/75R16C	121/120	R	10PR	C	B	71	B	898397
16	225/65R16C	112/110	T	8PR	C	B	71	B	898392
16	235/65R16C	121/119	R	10PR	C	B	71	B	898394
17	215/60R17C	109/107	T	8PR	C	B	71	B	898395
17	235/60R17C	117/115	R	10PR	D	B	71	B	898396

IC Indice de Charge Vitesse PR PR Rendement énergétique Adhérence sur sol mouillé Indice de bruit Bruit de roulement externe



Le pneu parfait pour les **opérations commerciales des transporteurs**, offrant une **durabilité améliorée**, une **usure réduite même** sous des charges élevées.

CARACTÉRISTIQUES & AVANTAGES

Carcasse renforcée

► **Durabilité et robustesse améliorées** dans les conditions de conduite les plus difficiles

Contour de bande de roulement plat

► Ce nouveau contour augmente la surface de **contact avec la route**, offrant ainsi un **kilométrage élevé** et une meilleure maniabilité du véhicule

Nouveau composant de bande de roulement

► Excellentes **performances** sur sol mouillé et kilométrage élevé avec de **très faibles niveaux de bruit**

12-17 Pouces

Indice de vitesse: R-H

Série: 60-75



KARGOMAX

REMORQUES & CARAVANES

KARGOMAX ST-4000

JANTE	TAILLE UE	IC		CS					EPREL
13	145/80R13	79	N	CS	D	C	70	B	898417
13	145/70R13	84	N	CS	D	C	69	B	898425
13	155/70R13	78	N	-	D	C	69	B	898413
13	155R13	84	N	CS	C	C	70	B	898412
13	165/70R13	80	N	-	D	C	69	B	898414
13	185/70R13	93	N	CS	D	C	70	B	898420
14	185/65R14	93	N	CS	D	C	69	B	898421
14	195/70R14	96	N	CS	C	C	72	B	898416
15	195/65R15	95	N	CS	C	C	72	B	898415

KARGOMAX ST-6000

JANTE	TAILLE UE	IC		PR					EPREL
12	155/70R12C	104/101	N	*	C	C	70	B	898422
12	185/60R12C	104/101	N	*	C	C	70	B	898423
12	195/60R12C	104/102	N	*	C	C	70	B	898409
13	155R13C	91/89	N	*	C	C	70	B	898419
13	165R13C	96/94	N	*	C	C	70	B	898407
13	195/50R13C	104/101	N	*	C	C	72	B	898424
14	185R14C	104/102	N	*	C	C	70	B	898408
14	195/70R14C	104/102	N	*	C	C	70	B	898410
15	195/70R15C	104/102	N	*	C	C	70	B	898411
16	225/75R16C	121/120	N	*	C	C	71	B	898418

IC Indice de Charge Vitesse PR PR Rendement énergétique Adhérence sur sol mouillé Indice de bruit Bruit de roulement externe



La famille Kargomax est **spécialement conçue** pour les caravanes et les remorques, et offre fiabilité et **kilométrage élevé**.

CARACTÉRISTIQUES & AVANTAGES

Conception de la sculpture pour l'utilisation de remorques et caravanes standard

► Longue durée de vie de la bande de roulement

Amélioration de la protection et des composants du flanc

► **Résistance au vieillissement prématuré** garantie en cas d'exposition à des environnements à haute teneur en ozone statique

Formule spéciale pour les composants du revêtement intérieur

► **Réduction de la propagation de l'air** pour une utilisation plus longue et plus fiable

12-16 Pouces

Indice de vitesse: N

Série: 50-80



MAXMILER ALLSEASON

PNEU TOUTES SAISONS POUR LES UTILITAIRES LÉGERS

MAXMILER ALLSEASON

JANTE	TAILLE UE	IC		PR					EPREL
15	195/70R15C	104/102	R	8PR	D	C	71	B	898256
15	215/70R15C	109/107	R	8PR	C	C	71	B	898258
15	215/65R15C	104/102	T	6PR	D	C	71	B	898257
15	225/70R15C	112/110	R	8PR	C	C	71	B	898259
16	195/75R16C	107/105	R	8PR	D	C	71	B	898261
16	195/65R16C	104/102	T	8PR	D	C	71	B	898260
16	205/75R16C	113/111	R	10PR	C	C	71	B	898263
16	205/65R16C	107/105	T	8PR	C	C	71	B	898262
16	215/75R16C	116/114	R	10PR	C	C	71	B	898265
16	215/65R16C	109/107	T	8PR	C	C	71	B	898264
16	225/75R16C	121/120	R	10PR	C	C	71	B	898267
16	225/65R16C	112/110	R	8PR	C	C	71	B	898266
16	235/65R16C	115/113	R	8PR	C	B	71	B	898255

IC Indice de Charge

 Vitesse

PR PR

 Rendement énergétique

 Adhérence sur sol mouillé

 Indice de bruit

 Bruit de roulement externe

Le pneu idéal pour les véhicules utilitaires légers et les VAN en toutes conditions. Il offre à la fois un **rendement kilométrique prolongé** et un **confort de conduite**.

CARACTÉRISTIQUES & AVANTAGES

Nouveau composé de la bande de roulement conçu spécialement pour un usage sur toute l'année

► Composés spécifiques **toutes saisons**

Profil innovant

► Bonne traction sur neige et glace

Lamelles et rainures de profil optimisées

► Excellente résistance à l'aquaplaning et réduction des distances de freinage sur sols mouillés



 15-16 Pouces

 Indice de vitesse: R-T

 Série: 65-75



PNEUMATIQUES

NOUVEAU

NOUVEAU

NOUVEAU

NOUVEAU

NOUVEAU

← Été

Touters Saisons ▶

JANTE	SÉRIE	TAILLE DU PNEUMATIQUE	SPORTACTIVE 2	SPORTACTIVE	SPORTACTIVE 2 SUV	SPORTACTIVE SUV	FE2	CHAMPIRO FE1	FE2 SUV	SAVERO SUV	FE1 CITY	CHAMPIRO ECO	4SEASONS	4SEASONS SUV	
21	35	295/35R21	107Y												
20	35	245/35R20	95Y												
		255/35R20	97Y												
	40	275/40R20			106Y										
	45	245/45R20	103Y												
		255/45R20				105W									
		265/45R20	104Y												
275/45R20		110Y													
19	35	225/35R19	88Y	88Y											
		235/35R19	91Y												
		245/35R19	93Y												
		255/35R19	96Y	96Y											
		225/40R19	93Y	93Y											
		235/40R19	96Y												
	40	245/40R19	98Y												
		255/40R19	100Y	100Y											
		275/40R19	105Y												
		225/45R19		96W											
	45	235/45R19	96Y												
		245/45R19	99Y												
		245/45R19	102Y												
	50	255/50R19				107W									
			107Y												
	55	235/55R19				105W									
		255/55R19				111V									
			111Y												
18	35	255/35R18	94Y	94Y											
		265/35R18		97Y											
	40	225/40R18	92Y	92Y									92Y		
		235/40R18	95Y	95W											
		245/40R18	97Y	97Y											
	45	225/45R18	95Y												
		235/45R18	98W												
		245/45R18	100Y												
		255/45R18	103W	103W											
		225/50R18							99W						
50	235/50R18							97V							

NOUVEAU

NOUVEAU

NOUVEAU

NOUVEAU

NOUVEAU

← Été

Touters Saisons ▶

JANTE	SÉRIE	TAILLE DU PNEUMATIQUE	SPORTACTIVE 2	SPORTACTIVE	SPORTACTIVE 2 SUV	SPORTACTIVE SUV	FE2	CHAMPIRO FE1	FE2 SUV	SAVERO SUV	FE1 CITY	CHAMPIRO ECO	4SEASONS	4SEASONS SUV	
18	55	215/55R18							99V	99V				99V	
		225/55R18											102V		
		235/55R18				98V				98V	100V				104V
		255/55R18				109W				104V					
			109Y												
		225/60R18								100V	100H				
	60	235/60R18									107V				
		265/60R18								107W	110H				
		225/65R18									103H				
	17	40	205/40R17	84W											
			215/40R17	87W											
			245/40R17		91Y										
255/40R17				98Y											
45		205/45R17		88V										88V	
		215/45R17	88W	88W											
		225/45R17	91W	91W											
		225/45R17	94Y												
		235/45R17		97W											
		245/45R17	97Y	97Y											
50	245/45R17	99W	99W												
	205/50R17							93W					93W		
	215/50R17							95W					95W		
	215/50ZR17		95Y						95W	98V			98V		
	225/50R17		98W						98Y						
	205/55R17							95W							
55	215/55R17									94W	94W	94V			
	225/55R17									98W			98W	101V	
	225/55R17							101Y							
	235/55R17											99V	99V	103V	



JANTE	SÉRIE	TAILLE DU PNEUMATIQUE	SPORTACTIVE 2	SPORTACTIVE	SPORTACTIVE 2 SUV	SPORTACTIVE SUV	FE2	CHAMPIRO FE1	FE2 SUV	SAVERO SUV	FE1 CITY	CHAMPIRO ECO	4SEASONS	4SEASONS SUV	
14	60	185/60R14					82H				82H		82H		
		155/65R14									79T		75T		
	65	165/65R14										83T		79T	
		175/65R14					82T				82T			86T	
		185/65R14									86H			86T	
		165/70R14					81T				81T			85H	
	70	175/70R14										88T			
		185/70R14									88H				
		195/70R14									91H				
		155/65R13											73T		
13	65	165/65R13										77T			
		145/70R13										71T			
	70	155/70R13										75T			
		165/70R13										79T			
		175/70R13										82H			
		145/80R13									79T				
	80	155/80R13										83T			
		165/80R13									83T				

**POUR PLUS D'INFORMATIONS SUR
NOTRE GAMME DE PRODUITS,
VISITEZ NOTRE SITE WEB**



GTRADIAL.EU

Giti Tire France

19 Rue des Grandes Terres 92500

Rueil-Malmaison

Tél : 01 47 41 47 14

E-mail: info@eu.giti.com



Pour toute demande d'informations,
contactez notre distributeur :

Doumerc Pneu International

685 avenue d'Italie Impasse d'Athenes - ZAC Albasud II

82000 Montauban

Tel: 0820 825 177 Fax: 0820 070 700

www.doumercpneus.net

Clause de non-responsabilité

Les informations contenues dans ce catalogue sont données uniquement à titre informatif. Nous avons pris toutes les précautions nécessaires pour garantir la précision et l'exactitude des informations fournies sur le produit au moment de l'impression. Nous nous réservons le droit de modifier les gammes de produits ou les descriptions, ou de remplacer les produits sans préavis.

Giti ne saurait être tenu pour responsable de toute perte ou dommage, y compris, mais sans s'y limiter, des pertes ou dommages indirects ou subséquents, ou de toute perte ou dommage découlant d'une perte de données ou de profits découlant de l'utilisation de ce catalogue, ou en rapport avec celui-ci.